

德益云视频账号运营使用手册

账号运营功能可使商家在抖音平台、快手平台等添加多个账号，同时管理，高效迅速实现曝光率

系统原理：只需要用户提供图片或者 1 分钟以内的视频，然后自己根据自己的业务，添加核心关键词，系统批量生产长尾关键词，然后后台准备文案，比如一次性准备 10 条，每天定时推送一条，意味着你未来 9 天不用任何操作。系统根据你的文案内容匹配相关的视频和图片，自动匹配后台的关键词，从而达到关键词的排名效果。

如果感兴趣可以登录测试账号：切勿擅自删除任何信息，谢谢配合。演示后台地址 <http://www.deyiyun8.com/>
点击商家登录，账号密码均为：**17090052610**

一、账号授权

1.在账号管理页面中，点击新增，使用抖音（或其他平台）扫码登录或手机验证码登录

例如：抖音授权→新增授权→根据提示扫码认证



2.根据提示扫码认证账号



3.账号授权成功后会在列表中显示，后期视频发布后看查看视频发布记录



二、推广词库

推广词库相当于自己添加的产品词库，在点击发布视频一键生成信息时，自动生成推广产品的标题和话题

1.点击添加推广词→填写地区/词头/主词/词尾→点击保存即可

数据中心

账号运营

SEO优化

添加推广词

关键词排名

铃铛触客

系统管理

推广词列表

特别提醒：关键词发布注意事项查看敏感词相关规则冰禁词会命中抖音的审核逻辑，有比较大的概率导致视频推荐降权处理/分享视频下架处理/分享账号被封禁处理。

添加推广词

添加时间请选择添加时间

分类名称	主词	地区	前缀	后缀	状态	添加时间	操作
------	----	----	----	----	----	------	----

添加/编辑推广词

分类名称*绿植租摆

地区*山东#济南#青岛#滨州#德州#东营#菏泽#济宁#莱芜#聊城#临沂#日照#泰安#威海#潍坊#烟台#枣庄#淄博

推广地区，最低10个，最多20个，多个地区用#隔开

词头*办公室#办公楼#活动#室内#专业#专业的#正规的#展会#品种齐全的#平价的

非必填项注意组合通顺

推广主词的词头（每个2-10个汉字），最多20个，多个前缀用#隔开

主词*绿植养护#绿植租赁#绿植租摆#植物养护#植物租赁#植物租摆#花卉养护#花卉租赁#花卉租摆#绿植花卉养护#绿植花卉租赁#绿植花卉租摆#盆栽绿植养护#租赁绿植#租摆绿植#租赁植物#租摆植物

推广的主词（每个2-10个汉字），最低5个，最多20个,多个主词用#隔开

词尾*报价#公司#电话咨询#价格明细#哪家好#价格#多少钱#厂家#商家#方案#价格优惠

推广主词的词尾（每个2-10个汉字），最低5个，最多20个,多个后缀用#隔开

投放地区

推荐创意前缀

推荐后缀词尾

2.关键词保存后提交审核

账号管理

账号分组

短视频管理

素材管理

关键词库

关键词排名

发布视频

投放计划

算数指数

添加推广词

添加时间请选择添加时间

搜索

分类名称	主词	地区	前缀	后缀	状态	添加时间	操作
保洁	酒店地毯清洗#宾馆地毯清洗#办公室地毯清洗#家用地毯清洗#写字楼地毯清洗#商场开荒保洁#写字楼开荒保洁#办公楼开荒保洁#厂房开荒保洁#地毯清洗#开荒保洁#上门保洁#家政保洁#家庭保洁#物业保洁#小区保洁#写字楼保洁#办公楼保洁	上海#嘉定#普陀#虹口#徐汇#松江#浦东#宝山#长宁#静安	专业#承接#专业的#附近#附近的#上门#当地#本地#正规#口碑好的	服务公司#公司#服务#哪家好#怎么收费#收费标准#多少钱#联系电话#公司推荐#服务范围#多少钱一平#报价	状态：未提交审核	2022-07-11 13:53:20	提交审核 编辑

三、短视频管理

需要添加视频或图片以及音频素材、利用系统生成短视频进行组合发布

1. 视频管理之添加素材

1.1 点击短视频管理→点击添加短视频项目→填写项目名称→选择想要的混剪模式

数据大盘

同城拓客

账号运营

账号管理

短视频管理

推广词库

D排名查询

发布视频

算数指数

D询盘获客

K询盘获客

首页 / 账号运营 / 短视频

AI视频合成项目列表

新增AI合成视频项目

选择AI项目

AI项目名称	混剪模式
新	智能混剪
new1	高级智能组合
代理记账2	高级智能组合
代理记账5	高级智能组合

添加/编辑短视频项目

项目名称*代理记账

2.添加项目名称

混剪模式智能混剪

3.选择视频组合方式

智能混剪：仅需上传1个长度为30-60秒的长视频即可，系统将视频转静音，随后裁剪为多个小片段，用户发布视频时系统随机选择该模式下多个片段进行组合，再和音频合成；

智能组合（原声）：需上传6-10个5秒以内的短视频素材，用户发布视频时系统随机选择该模式下的多个短视频素材随机组合；

智能组合（配声）：需在5个场景中分别上传1个或多个5秒以内的短视频，系统将视频转静音，用户发布视频时系统在每个场景中随机选择1个短视频素材组合，再和音频合成；

随机选定：需上传尽可能多的不限长度的短视频，用户发布视频时系统随机选择该模式下的特定视频，发布后将自动删除；

高级智能组合：需上传至少10个图片素材（16:9建议1280*720的jpg类型图片），文案素材5个（不超过140字），背景音乐（诺干）。用户发布视频时系统在素材中随机选择6个图片1个文案组合，再与系统内置背景视频合成；

模式一旦选定后，请勿轻易切换视频合成模式，否则将导致素材清空，缓存视频清空。

保存

以下是几种混剪模式的素材要求以及组合方式：

智能混剪：仅需上传 1 个长度为 30-60 秒的长视频即可，系统将视频转静音，随后裁剪为多个小片段，用户发布视频时系统随机选择该模式下多个片段进行组合，再和音频合成；

智能组合（配声）：需在 5 个场景中分别上传 1 个或多个 5 秒以内的短视频，系统将视频转静音，用户发布视频时系统在每个场景中随机选择 1 个短视频素材组合，再和音频合成；

随机选定：需上传尽可能多的不限长度的短视频，用户发布视频时系统随机选择该模式下的特定视频，发布后将自动删除；

高级智能组合：需上传至少 12 个图片素材（16:9 建议 1280*720 的 jpg 类型图片），文案素材 10 个（不超过 140 字），背景音乐（诺干）。用户发布视频时系统在素材中随机选择 6 个图片 1 个文案组合，再与系统内置背景视频合成；

风火轮剪辑：仅需上传多个长度为 10-60 秒的视频，系统将根据用户自定义的剪辑规则，剪辑成高质量视频；

模式一旦选定后，请勿轻易切换视频合成模式，否则将导致素材清空，缓存视频清空。

1.2 点击短视频管理→按照选择的混剪模式添加素材



1.3 先添加视频素材



1.4 添加好视频素材后再添加音频素材

数据大盘

同城拓客

账号运营

D询盘获客

K询盘获客

系统管理

视频素材

音频素材

1.选择添加音频素材

音频素材仅提供给混剪模式为“智能混剪”、“智能组合（原声）”、“智能组合（配声）”的视频片段组合使用，建议请上传与视频片段长度总和几乎等长的音频。音频素材提供多个时，将随机从中选择一个使用，请确保音频素材都是完整可用的。

添加素材

批量删除

从音乐库中选取

从视频中抽取音频

文字转语音

请选择搜索项

请输入关键字

搜索

素材名称	素材类型	混剪模式	状态	添加时间	操作
音频1	音频素材	智能混剪	待审核	2022-04-15 11:37:15	播放

也可从系统音乐库中选择

可以从本地上传

1.5 审核通过后 根据剪辑模式设置相对应的视频背景或剪辑规则（只针对风火轮模式）

数据中心

账号运营

账号管理

账号分组

短视频管理

素材管理

发布视频

投放计划

评论管理

算数指数

SEO优化

系统管理

AI视频合成项目列表

视频生成操作说明

新增AI合成视频项目

添加时间

请选择添加时间

请选择搜索项

请输入关键字

搜索

AI项目名称	混剪模式	素材数据	设置	AI视频合成量	扫码发布	添加时间	操作
绿植租摆（新）	智能组合（配声）	视频素材：30条 音频素材：18条 素材上传	视频背景	生成视频 已合成视频11条		2022-07-21	编辑项目 发布记录 删除项目 视频投放
绿植租摆	智能混剪	视频素材：11条 音频素材：25条 素材上传	视频背景	生成视频 已合成视频0条		2022-06-27	编辑项目 发布记录 删除项目 视频投放
绿植养护	风火轮剪辑	视频素材：32条 音频素材：20条 旁白素材：1条 素材上传	剪辑规则 视频背景	生成视频 已合成视频1条		2022-06-04	编辑项目 发布记录 删除项目 视频投放

第二步设置视频背景或剪辑规则

1.6 素材上传好，设置好背景或剪辑规则即可生成批量视频（黄金版每点击一次生成2条，每天限量6条，点击一次生成视频需等待3-5分钟左右可查看生成视频）

数据中心

账号运营

账号管理

账号分组

短视频管理

素材管理

发布视频

投放计划

评论管理

算数指数

SEO优化

系统管理

AI视频合成项目列表

视频生成操作说明

新增AI合成视频项目

添加时间

请选择添加时间

请选择搜索项

请输入关键字

搜索

AI项目名称	混剪模式	素材数据	设置	AI视频合成量	扫码发布	添加时间	操作
绿植租摆（新）	智能组合（配声）	视频素材：30条 音频素材：18条 素材上传	视频背景	生成视频 已合成视频11条		2022-07-21	编辑项目 发布记录 删除项目 视频投放
绿植租摆	智能混剪	视频素材：11条 音频素材：25条 素材上传	视频背景	生成视频 已合成视频0条		2022-06-27	编辑项目 发布记录 删除项目 视频投放
绿植养护	风火轮剪辑	视频素材：32条 音频素材：20条 旁白素材：1条 素材上传	剪辑规则 视频背景	生成视频 已合成视频1条		2022-06-04	编辑项目 发布记录 删除项目 视频投放

第三步点击生成视频

2. 视频管理之发布作品（用该功能前需要先将推广词库完善好）

数据中心

账号运营

账号管理

账号分组

短视频管理

素材管理

发布视频

投放计划

评论管理

算数指数

SEO优化

系统管理

AI视频合成项目列表

视频生成操作说明

新增AI合成视频项目

添加时间

请选择添加时间

请选择搜索项

请输入关键字

搜索


AI项目名称	混剪模式	素材数据	设置	AI视频合成量	扫码发布	添加时间	操作
绿植租摆（新）	智能组合（配声）	视频素材：30条 音频素材：18条 素材上传	视频背景	生成视频 已合成视频11条		2022-07-21	编辑项目 发布记录 删除项目 视频投放
绿植租摆	智能混剪	视频素材：11条 音频素材：25条 素材上传	视频背景	生成视频 已合成视频0条		2022-06-27	编辑项目 发布记录 删除项目 视频投放
绿植养护	风火轮剪辑	视频素材：32条 音频素材：20条 旁白素材：1条 素材上传	剪辑规则 视频背景	生成视频 已合成视频1条		2022-06-04	编辑项目 发布记录 删除项目 视频投放

1-点击查看已生成批量视频

2-这里可以查看该模式下已发布记录

可设置定时投放计划

2.1 视频投放：选择项目和推广产品→选择发布平台→设置发布周期→开启后会根据创建频率发布





2.2 已生成视频：可查看生成的视频、手动发布作品或者销毁



四、发布视频 单条优质视频的上传与发布

文案发布要求：

- 1、严禁在视频、文案标题出现手机号码、QQ、微信号码；严禁发布涉及国家领导人、政治言论、黄、赌、毒、宗教、负面维权等相关违法视频；
- 2、若有行业定性不明的账户，请提前咨询客服或者商务；一经发现将做封号处理，概不退款。

视频文件要求：

- 1、为了更好的观看体验，推荐上传 9:16，分辨率为 720p（720*1280）及以上的竖版视频。
- 2、支持常用视频格式，推荐使用 mp4。
- 3、视频文件大小不超过 128M，时长建议在 15 秒 - 1 分钟以内。
- 4、带品牌 logo 或品牌水印的视频，会命中平台的审核逻辑，有比较大的概率导致分享视频推荐降权处理/分享视频下架处理/分享账号被封禁处理。强烈建议自行去除视频中的不合规水印。

视频发布操作方法：点击发布视频→添加视频→手动填写或者生成信息→选择发布的平台以及账号（账号管理处添加的平台与账号）→选择定时发布或一键发布

数据中心

账号运营

账号管理

账号分组

短视频管理

素材管理

关键词库

关键词排名

发布视频

投放计划

算数指数

系统管理

投放视频

添加视频

视频封面

上传封面

封面尺寸建议：720*1280px, 不大于2M。(非必传, 如果不传封面图, 将使用视频封面)

选择推广词

保洁

选择推广词库

生成信息

选择推广词, 点击右侧生成信息, 可自动生成对应视频标题及话题

视频标题

上海口碑好的写字楼地毯清洗多少钱一平

视频话题

徐汇口碑好的写字楼开荒保洁多少钱一平#徐汇口碑好的办公室地毯清洗多少钱一平#嘉定口碑好的写字楼地毯清洗多少钱一平#上海口碑好的写字楼地毯清洗多少钱一平#松江口碑好的写字楼地毯清洗多少钱一平#普陀口碑好的办公室地毯清洗多少钱一平#徐汇口碑好的办公楼开荒保洁多少钱一平#虹口口碑好的办公楼开荒保洁多少钱一平

多个话题使用#分割,话题请勿包含逗号(), 如：#话题1#话题2。可选择热门话题, 点击多次, 选择多个。

选号方式

按账号形式

按分组形式

抖音

上海上门保洁家政服务

选择发布账号

抖音平台参数, 如果不投放到抖音, 此处可忽略。

视频定位

请输入城市名, 如郑州

可设置视频定位

请输入搜索地点, 如二七塔

地点名称

请选择

地点名称从搜索获取, 无需自行添加!

@抖音账号

上海上门保洁家政服务

可选择发布时间

抖音首评

发布成功的抖音视频, 将自动发布一条评论, 便于视频打标签。

定时发布

定时发布视频

可以直接发布

可以选择时间定时发布视频, 如不选, 将即时发布

一键发布视频

五、抖音排名查询 帮助用户快速了解指定关键词下的排名

操作：点击关键词排名→检测排名→保存后系统自动检测（可关闭页面不影响检测）

数据中心

账号运营

SEO优化

添加推广词

关键词排名

系统管理

优化排名报表

关键词数

9460

添加关键词

批量添加关键词

批量删除

排名报表

检测排名

可一键点击检测排名

添加时间

请选择添加时间

关键词

请输入关键字

搜索

关键词

账号

最新排名

时间

操作

关键词：威海专业的花卉租赁公司

巨量指数：无

办公室绿植租赁

>100

创建时间：03-02 16:06

最新排名时间：--

排名历史

删除

六、算数指数 辅助用户查询行业内热度较高的关键词工具

操作：点击算数指数→点击查询抖音或头条指数→填写想要查询的关键词→点击确定即可

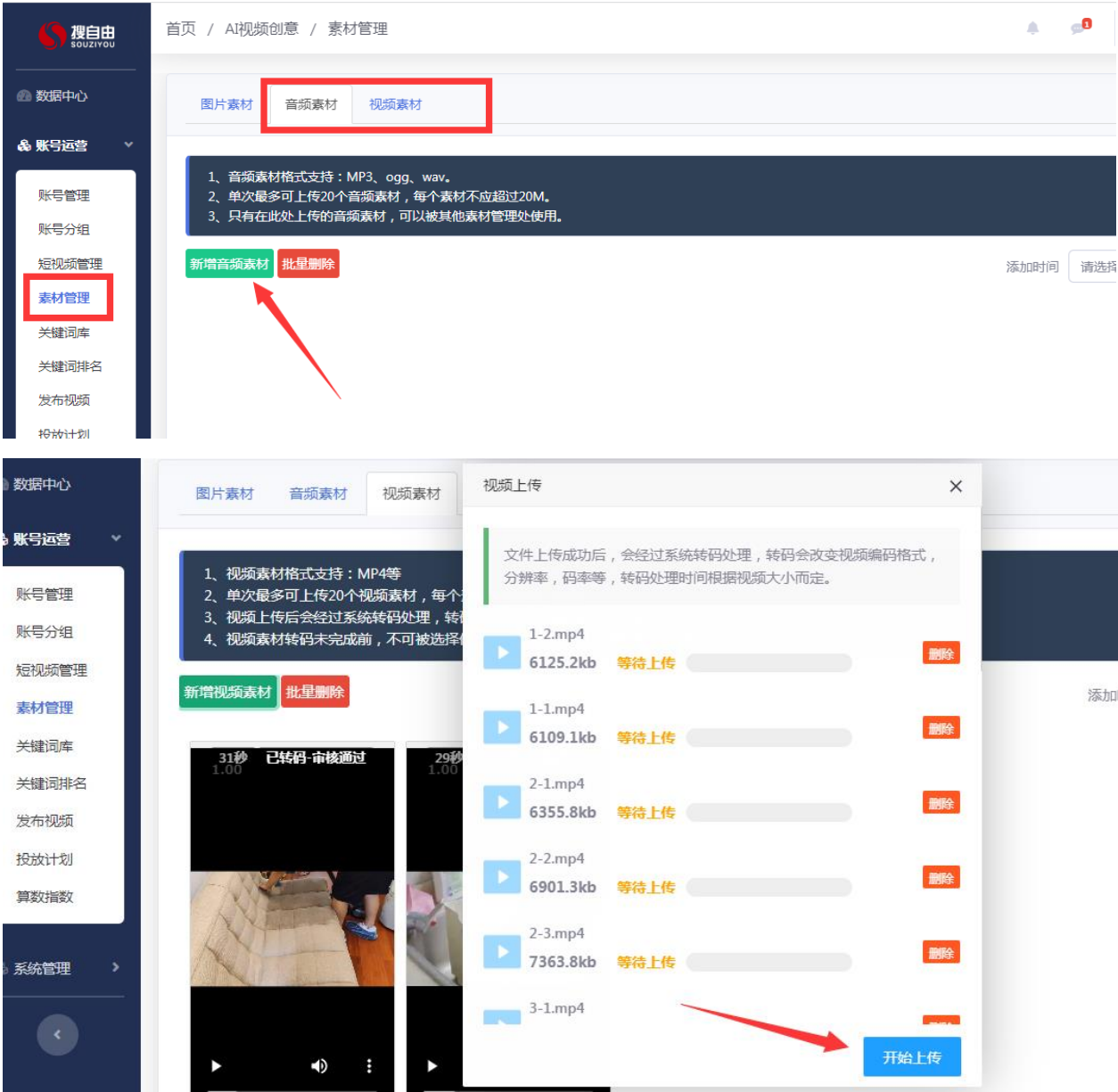


七、风火剪辑教程

准备素材：音频旁白文案（自定义选择）
视频素材：不限量，时长自定义（建议 3~10 秒）

操作流程：

1、上传素材：点击素材管理 → 上传准备好的音频/视频素材 → 选中素材后点击上传

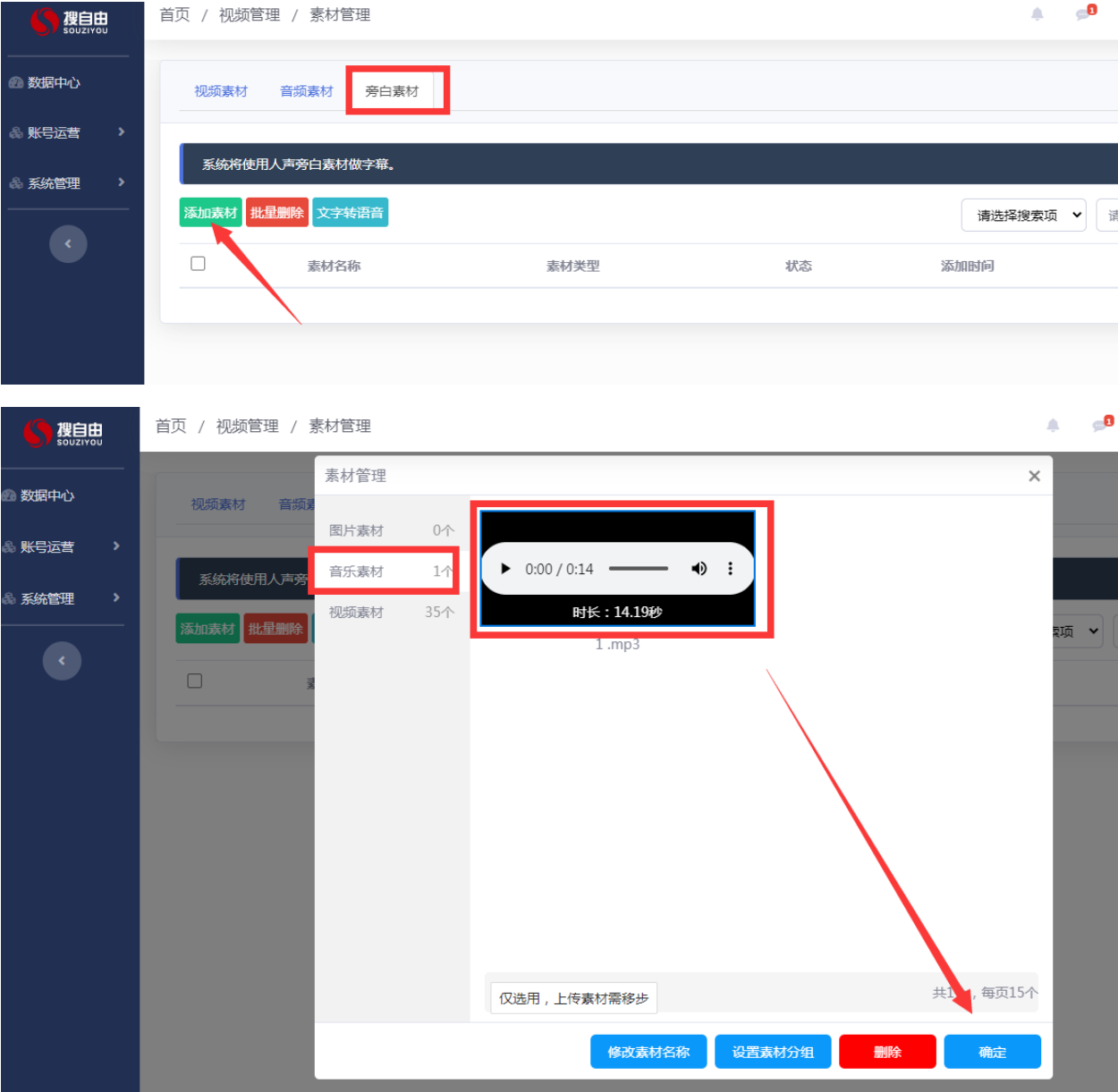


1.1 上传后等系统转码后 审核通过即可使用

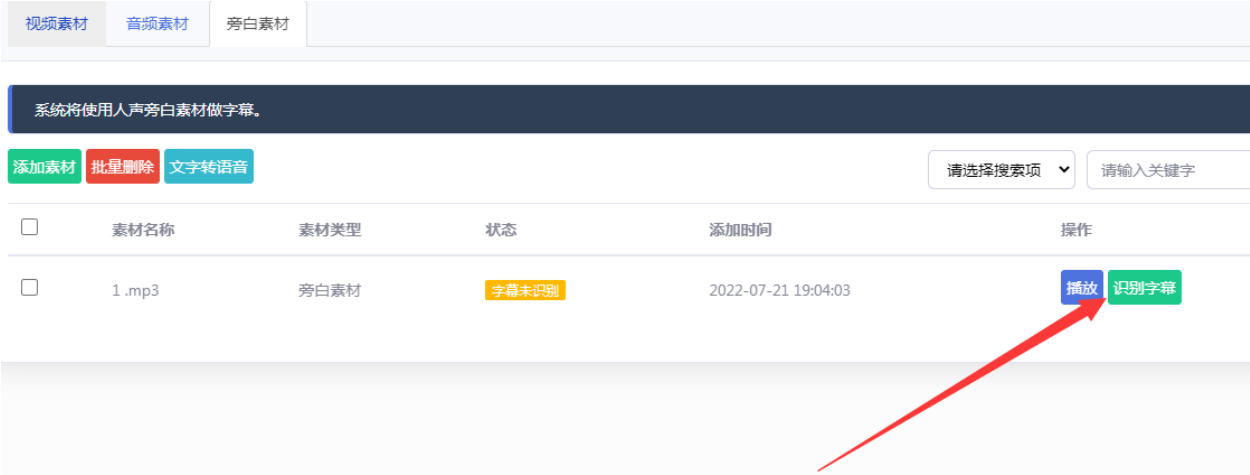


2、添加旁白

点击短视频管理→建好风火轮剪辑分类后点击素材管理→旁白素材→添加素材→选中已上传的音频旁白素材→点击确定



2.1 上传后点击识别字幕（如不识别，视频将不展现文字）



2.2 点击修改字幕，检查下是否有错别字，如有错别字可以修改后保存



修改字幕

添加

开始时间点(ms)	持续时长(ms)	字幕内容	操作
<input type="text" value="0"/>	<input type="text" value="5210"/>	月薪数万的清洗师、除螨	删除
<input type="text" value="5210"/>	<input type="text" value="3420"/>	线上教学数年丰富的行业	删除
<input type="text" value="8630"/>	<input type="text" value="2910"/>	零基础培训，低成本创业	删除
<input type="text" value="11540"/>	<input type="text" value="2590"/>	开启属于自己一辈子的事	删除

保存

3、添加音频素材

可从系统音乐库中选取，也可自己上传

数据中心

账号运营

系统管理

视频素材

音频素材

旁白素材

音频素材仅提供给混剪模式为“智能混剪”、“智能组合（原声）”、“智能组合（配声）”的视频片段组合使用。音频素材提供多个时，将随机从中选择一个使用，请确保音频素材都是完整可用的。

添加素材

批量删除

从音乐库中选取

从视频中抽取音频

☐

素材名称

素材类型

混剪模式

视频素材

音频素材

音频素材仅提供给混剪模式为“智能混剪”、“智能组合（原声）”、“智能组合（配声）”的视频片段组合使用。音频素材提供多个时，将随机从中选择一个使用，请确保音频素材都是完整可用的。

添加素材

批量删除

☐

素材名称

素材类型

混剪模式

全选

换一批

纯白-贺仙人/Friday 06

skit-周士爵& Eddie Beatz

Outta My Head - Nico Kro pf

你的滑板鞋- DJ BAi

燃(剪辑版) -张杰/谭维维/胡彦斌/郁可唯/王凯/单依纯

Let Me Feel (剪辑版) - ISLAND THUGS

In the air

Bon Fire

Give it to me like - BCD Studio

Up All Night - VINAI & Hard Lights feat.Afrojack

New World - VaVa & Krewella & Yellow claw

I Don't -热斑

Get low - BCD Studio

Somber - ZABO

云岛- chill boy

万悟说- W8VES

SelfiePsycho - 飞象Areya

原Origin - CORSAK胡梦周

我愿意平凡的陪在你身旁-王七七

LasyMorning . BCD Studio

成功

保存

4、添加视频素材

点击添加素材 → 选择素材库中已传的视频素材 → 点击确定



5、设置剪辑规则（一旦素材有删除、剪辑规则将自动清除）

视频素材→点击剪辑规则→添加想要的视频镜头数量→设置镜头时间→选择展现的视频



5.1 添加镜头数量建议与旁白的镜头量一致，例如：

背景音乐

*背景音乐类型

无

随机

指定

点击查看字幕

人声旁白

*人声旁白类型

无

随机

指定

查看字幕

系统识别出的旁白字幕

系统根据旁白停顿时间，自动分割为了四段
视频镜头数量根据旁白的分割量添加，才能与旁白对应

保存规则

5.2 镜头持续时长设置方法：

如果想要视频与旁白对应，需要计算出旁白的时长

计算方法：用下一个镜头的开始时间，减去当前位置的开始时间等于当前镜头的视频持续时长

人声旁白

点击查看字幕

*人声旁白类型

无

随机

指定

查看字幕

根据旁白的开始时间计算镜头时长
计算方式：
用下个旁白的开始时间减去上个旁白的时间
例如：5210-0=5210 为第一个视频镜头时间
8630-5210=3420 第二个视频镜头时间
11540-8630=2820 第三个镜头时间
最后一个视频镜头就是2590

保存规则

序号	出现时间点(ms)	持续时长(ms)	规则	选择的资源	操作
视频镜头1	0	5210	随机		配置
视频镜头2	5210	3420	随机		配置
视频镜头3	8630	2910	随机		配置
视频镜头4	11540	2590	随机		配置

根据旁白时间计算出的镜头时长

最后一个旁白的时长

5.2 配置指定视频

点击配置→选择随机或者指定镜头→选中视频后点击》 → 确定选中资源有素材后再点击保存

序号	出现时间点(ms)	持续时长(ms)	规则	选择的资源	操作
视频镜头1	0	5210	随机		配置
视频镜头2	5210	3420	随机		配置 删除
视频镜头3	8630	2910	随机		配置 删除
视频镜头4	11540	2590	随机		配置 删除

警告提示：选择随机镜头，或者指定镜头

为了支持优质的内容创作者，我们新增了指定镜头功能，以便创作者能够更精准地控制视频内容。指定镜头时，非有深度内容，建议指定镜头。

*人声旁白类型 ☐ 随机 ☒ 指定

比如旁白文案介绍人物，就选择人物的视频

☒ 视频资源

☐ 选中资源

☒ 7-1.mp4

☒ 7-4.mp4

☒ 7-3.mp4

☒ 7-2.mp4

☐ 选中资源

☐ 关键词搜索

无数据

选中后点击

☐ 视频资源

☐ 选中资源

☐ 关键词搜索

☐ 7-1.mp4

☐ 7-4.mp4

☐ 7-3.mp4

☐ 7-2.mp4

已选中的视频
这里没有就代表没加上

选中后保存

保存

关闭

规则	选择的资源	操作
指定	7-1.mp4 7-4.mp4 7-3.mp4 7-2.mp4	配置
随机		配置 删除
随机		配置 删除
随机		配置 删除

已添加的视频

设置其他镜头

5.3 设置视频背景音乐→保存规则即可

背景音乐

*背景音乐类型 ☐ 无 ☒ 随机 ☐ 指定

*音量设置 30

音量设置1至200

人声旁白

*人声旁白类型 ☐ 无 ☐ 随机 ☒ 指定

*人声旁白资源 1.mp3

*音量设置 30

音量设置1至200

保存规则

选择是否使用背景音乐或旁白
可以指定或者随机

6、生成视频→点击生成视频→生成需要时间

视频素材

音频素材

旁白素材

1、当前采用 风火轮剪辑：仅需上传多个长度为10-60秒的视频，系统将根据用户自定义的剪辑规则

2、更改活动视频模式、删除视频素材、新增视频素材，都会清空已生成的素材组合及视频，应在这些操作之后，重新

3、为保证视频流量和完播率，请尽量上传尽可能短的视频，建议最终组合成的视频长度为15秒左右，且视频尽量带有

4、当前模式下可生成视频总数：0条，已使用视频数：0条，还可使用视频数：0条

5、视频素材选择mp4文件，建议不超过15MB；请上传9:16竖版视频，成片为720*1280竖版视频。

添加素材

批量删除

剪辑规则

生成视频

查看混剪视频(0)

<input type="checkbox"/>	素材名称	素材类型	混剪模式	状态
<input type="checkbox"/>	2-1.mp4	视频素材	风火轮剪辑	审核通过
<input type="checkbox"/>	1-2.mp4	视频素材	风火轮剪辑	审核通过

添加素材

批量删除

剪辑规则

生成视频

查看混剪视频

提示

手动生成视频最多生成10个，请悉知。

确定

取消

<input type="checkbox"/>	素材名称	素材类型	混剪模式	状态
<input type="checkbox"/>	2-1.mp4	视频素材	风火轮剪辑	审核通过
<input type="checkbox"/>	1-2.mp4	视频素材	风火轮剪辑	审核通过

点击查看已生成的视频

数据中心

账号运营

系统管理

视频素材

音频素材

旁白素材

1、当前采用 风火轮剪辑：仅需上传多个长度为10-60秒的视频，系统将根据用户自定义的剪辑规则，剪辑成高质量视

2、更改活动视频模式、删除视频素材、新增视频素材，都会清空已生成的素材组合及视频，应在这些操作之后，重新

3、为保证视频流量和完播率，请尽量上传尽可能短的视频，建议最终组合成的视频长度为15秒左右，且视频尽量带有

4、当前模式下可生成视频总数：0条，已使用视频数：0条，还可使用视频数：0条

5、视频素材选择mp4文件，建议不超过15MB；请上传9:16竖版视频，成片为720*1280竖版视频。

添加素材

批量删除

剪辑规则

生成视频

查看混剪视频(2)

<input type="checkbox"/>	素材名称	素材类型	混剪模式	状态
<input type="checkbox"/>	2-1.mp4	视频素材	风火轮剪辑	审核通过
<input type="checkbox"/>	1-2.mp4	视频素材	风火轮剪辑	审核通过

选择发布视频

温馨提示：发布视频后，视频不会自动销毁，若视频重复使用多次，建议手动销毁~

批量删除

视频投放/定时发布

手动发布

<input type="checkbox"/>	ID	视频属性	合成时间	操作
<input type="checkbox"/>	2446	视频宽：720像素 视频高：1280像素 视频长：13.27秒	07-22 11:58:45	<div>播放</div> <div>发布</div> <div>视频投放</div> <div>销毁</div>
<input type="checkbox"/>	2447	视频宽：720像素 视频高：1280像素 视频长：14.70秒	07-22 11:59:04	<div>播放</div> <div>发布</div> <div>视频投放</div> <div>销毁</div>
<input type="checkbox"/>	2448	视频宽：720像素 视频高：1280像素 视频长：13.40秒	07-22 11:59:35	<div>播放</div> <div>发布</div> <div>视频投放</div> <div>销毁</div>